

# Мобильное приложение "Информация о клиенте" для пользователей (LimeInfo)

- Где посмотреть информацию о недействительных или потраченных билетах.
- Где посмотреть историю операций?
  - Где посмотреть на какой точке обслуживания был осуществлен проход
  - Где посмотреть тип карты
  - Где посмотреть во сколько была покупка билета

**Приложите карту к устройству**, для того чтобы посмотреть:

1. остаток на счетах, время сгорания бонусных баллов, долги по счетам и подробную информацию за что был сформирован долг,
2. билеты (сроки действия билетов),
3. историю операций.

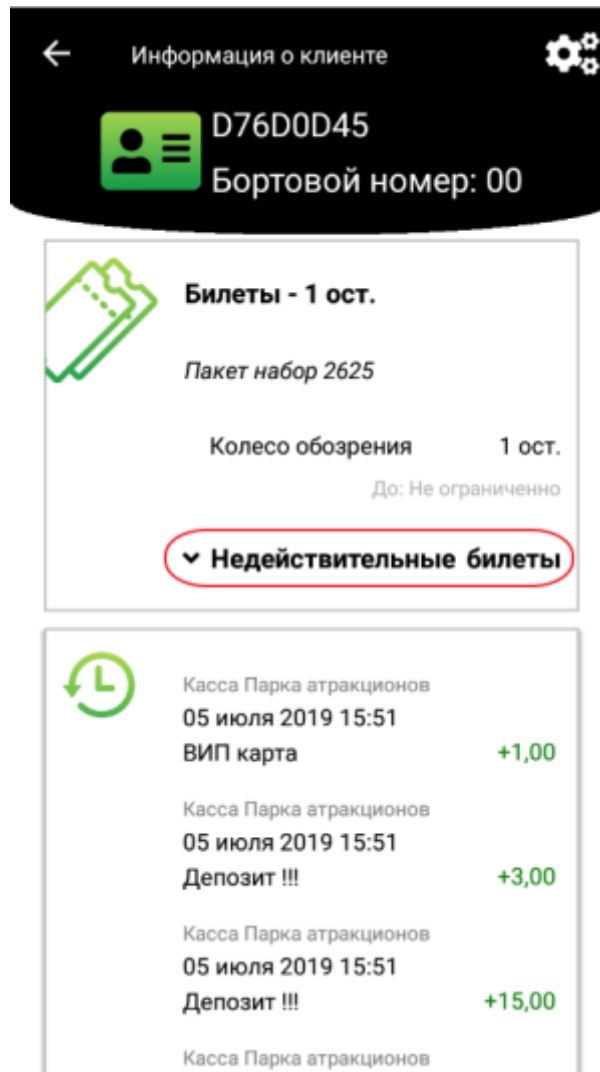


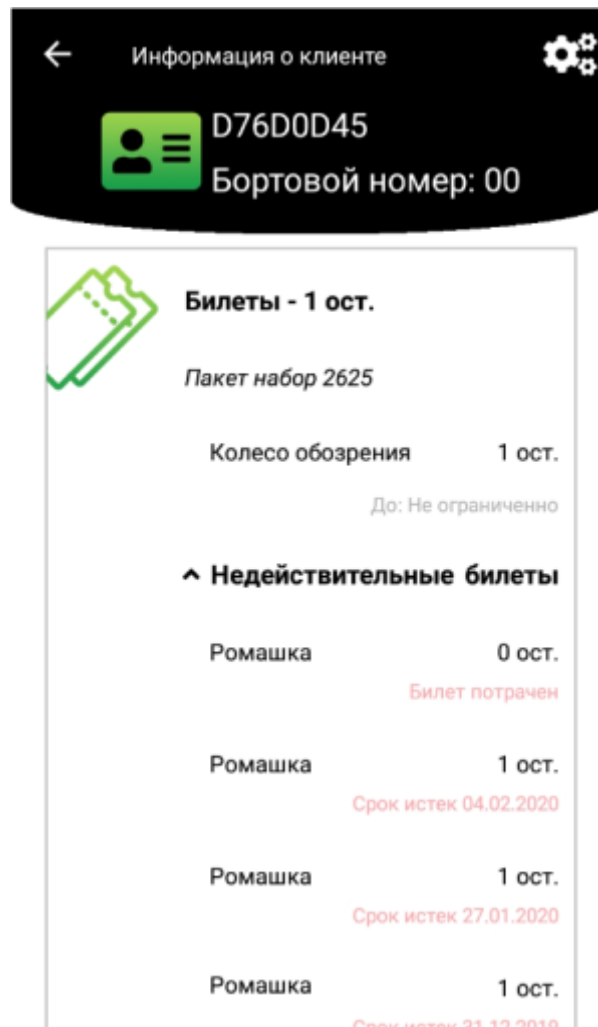


## Где посмотреть информацию о недействительных или потраченных билетах.

1. Нажмите на **«Недействительные билеты»**.

Откроется информация о возвращенных или билетах, с истекшим сроком действия.





## Где посмотреть историю операций?

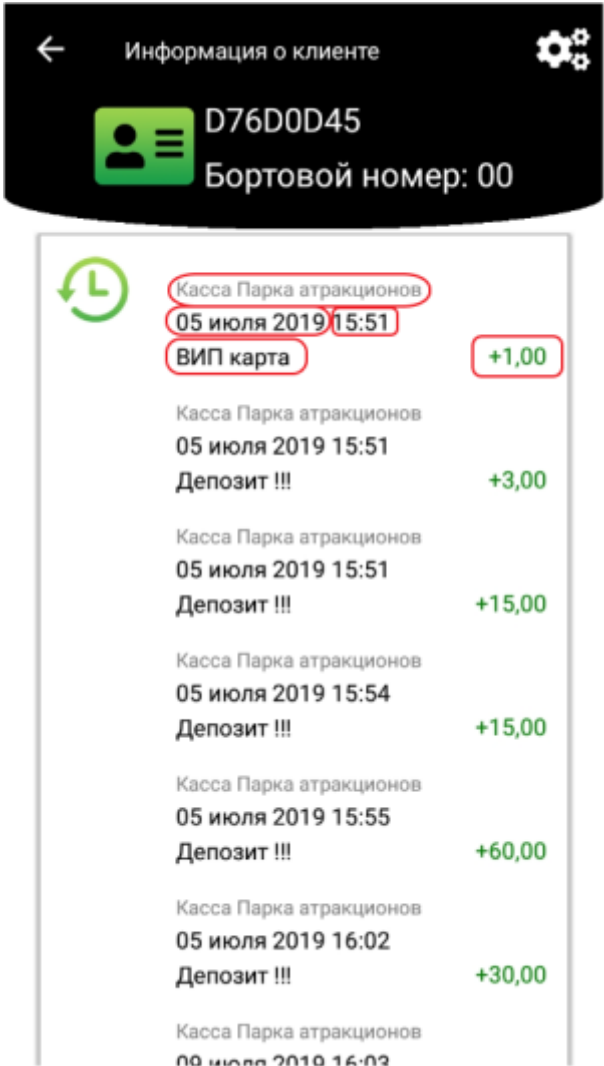
Она находится сразу после информации о билетах.

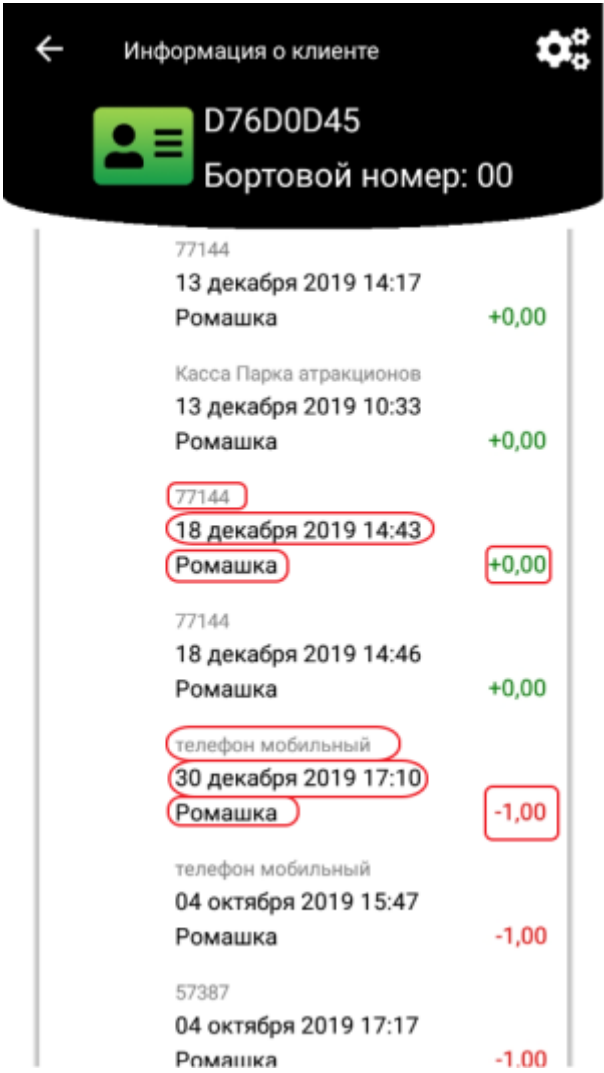
В истории отражены такие операции как:

- Покупка карты (**тип карты**),
- Пополнение счетов,
- Покупка билетов,
- Возвраты билетов и счетов,
- Трата билетов.

По каждой из перечисленных операций показана информация:

- На какой кассе была осуществлена покупка,
- На какой точке обслуживания был осуществлена оплата за услугу,
- Дата и время,
- Наименование товара,
- Количество товара.





Ссылки

- Мобильное приложение "Информация о клиенте" для пользователей (LimeInfo) (Настройка)
- public, doc, article

From:  
<https://wiki.lime-it.ru/> -

Permanent link:  
[https://wiki.lime-it.ru/doku.php/public/doc:mobilnoe\\_prilozhenie\\_info\\_o\\_kliente](https://wiki.lime-it.ru/doku.php/public/doc:mobilnoe_prilozhenie_info_o_kliente)

Last update: 06:07 08/04/2024

