


Настройка расписания для мероприятий, представлений

Помимо прочтения данной статьи, Вы можете посмотреть **обучающие видеоуроки** по данной теме: [Услуга с видом "Мероприятие". Настройка шаблонов расписаний, цен, типов мест](#)

Билеты на мероприятие могут продаваться по расписанию в зависимости от типов мест, категорий Посетителей, даты и времени проведения представлений. Например, представление в Дельфинарии, в зале 20 VIP-мест + 100 обычных мест (для обычных и льготных билетов).

1) Создаем услугу Дельфинарий **Услуги → Создать**

Название *	Дельфинарий
Тип услуги *	Мероприятие
Организация *	Ип
Категория	Бассейн
Проход по QR-коду запрещен	<input type="checkbox"/>
НДС	НДС 0%
Описание	Описание
Адрес логотипа	Адрес логотипа
Адрес страницы с описанием	Адрес страницы с описанием
Минут на выход	Минут на выход
Максимальный возраст	Максимальный возраст
Минимальный возраст	Минимальный возраст
Максимальный рост	Максимальный рост
Минимальный рост	Минимальный рост
Разрешить вход за (мин) 	15
Тариф для билетов	Тариф для билетов

!!!Важно. Заполнить поле **Разрешить вход за (мин)** - для мероприятий указывается время, в течение которого можно зайти в зал, до начала мероприятия. Если время не задано, то вход возможен только после начала мероприятия.

2) Создать Типы мест. **Раздел Услуги → Подраздел Типы мест → кнопка Создать → Ввести**

название → Сохранить

Типы мест

Справочник типов мест. Типы мест можно использовать для назначения специальных цен на VIP места, например.

🔍 Поиск...

Название	Порядок отображения
Билет сопровождения	12
Детский (-20%)	11
Детский (-10%)	10
Взрослый (-20%)	9
Взрослый (-10%)	8
Детский (группа от 20 человек)	7
Детский VIP	6
Взрослый VIP	5
Детский льготный	4
Взрослый льготный	3
Детский	2
Взрослый	1
Всего: 12 записей	

Обновление
Обновление

Создать
Добавить новый тип места

Редактировать
Редактировать тип места

Удалить
Удалить объект

Для каждого типа мест можно задать свой порядок отображения на кассе.

3) Создать Зал. **Раздел Услуги → Подраздел Залы → кнопка Создать → Заполнить поля → Сохранить**

Залы

Справочник площадок, позволяет настроить площадки в которых проводятся мероприятия с ограничением по количеству мест.

Название

Зал

Название для печати

Общий

Вид *

Площадка

Тип места

Тип места

Общее число мест

Общее число мест

Собственное число мест


120

Обновление

Сохранить
Сохранить внесенные изменения и вернуться к списку объектов

Отмена
Отменить изменения и вернуться к списку объектов

Залы ^



Справочник площадок, позволяет настроить площадки в которых проводятся мероприятия

Название

VIP

Название для печати

Название для печати

Вид *

Зона свободного размещения

Родитель *

Простые

Площадка *

Простые

Тип места


VIP-места

Общее число мест


Общее число мест

Собственное число мест *

20



Обновление




Сохранить

Сохранить внесенные изменения и вернуться к сп

!!! **Важно** быть аккуратным при создании залов, так как удаленные залы все равно сохраняются в базе данных и отображаются затем на кассе.

4) Для залов простые привязать Типы мест. **Раздел Услуги → Подраздел Залы → Кликаем по типу зала → нажать кнопку Типы мест → Расставить галочки в чекбоксах в колонке Назначено**

Привязка типов мест ^



Для зон со свободным размещением можно указать какие типы мест есть в данной зоне. В т.ч. можно использовать, для того, что бы сделать дешевле детские билеты.

< Назад

Назначено	По умолчанию	Тип места	Место
<input type="checkbox"/>	<input type="checkbox"/>	VIP-места	Простые
<input checked="" type="checkbox"/>	<input checked="" type="checkbox"/>	Взрослые	Простые
<input checked="" type="checkbox"/>	<input type="checkbox"/>	Детские	Простые
<input checked="" type="checkbox"/>	<input type="checkbox"/>	Взрослые льготные	Простые
<input checked="" type="checkbox"/>	<input type="checkbox"/>	Детские льготные	Простые

Для VIP тип мест задан по умолчанию при создании Зала.

5) Создать шаблоны расписаний. **Раздел Услуги → кликнуть по услуге Дельфинарий → нажать кнопку Шаблон расписаний → нажать кнопку Создать** (цена указывается базовая).

Шаблоны расписаний

Шаблоны расписаний позволяют автоматизировать ведение справочника расписаний. Расписания будут создаваться автоматически по данным шаблонам на дни, на которые будет попытка продажи.

Услуга *

Дельфинарий

Площадка *

Зал

С *

12:00

По *

14:00

Цена *

1200

Календарь

Календарь

Тип дня

Будни

Активен

☒

Активен с

20.06.2022 00:00

Активен по

30.06.2022 00:00

Добавлять разрешенным к продаже

☒

Обновление

Сохранить

Отмена

Обновление

Сохранить внесенные изменения и вернуться к списку объектов

Отменить изменения и вернуться к списку объектов

Шаблоны расписаний

Шаблоны расписаний позволяют автоматизировать ведение справочника расписаний. Расписания будут создаваться автоматически по данным шаблонам на дни, на которые будет попытка продажи.

Назад

Поиск...

Тип дня	Услуга	Площадка	Календарь	С	По	Цена	Активен	Активен с	Активен по	Добавлять разрешенным к продаже
Будни	Дельфинарий	Зал	Календарь	10:00:00	12:00:00	1200	<input checked="" type="checkbox"/>			<input checked="" type="checkbox"/>
Будни	Дельфинарий	Зал	Календарь	16:30:00	17:30:00	1200	<input checked="" type="checkbox"/>			<input checked="" type="checkbox"/>
Выходные	Дельфинарий	Зал	Календарь	17:30:00	19:00:00	1200	<input checked="" type="checkbox"/>			<input checked="" type="checkbox"/>

Обновление

Создать

Редактировать

Удалить

Обновление

Create text ServiceScheduleTemplates

Edit text ServiceScheduleTemplates

Удалить объект

Цены

Изменения цен в зависимости от типа места

Внимание, операция необратима!

6) К каждому Шаблону создаются цены по каждому типу мест. **Раздел Услуги → кликнуть по услуге Дельфинарий → нажать кнопку Шаблон расписаний → кликнуть по Шаблону → Нажать кнопку Цены→ Нажать кнопку Создать.**

Цены шаблонов

Шаблоны цен расписаний, позволяют переопределить цены для разных типов мест.

Назад

Поиск...

Тип места	Цена
VIP-места	400
Взрослые	101
Детские	70
Взрослые льготные	80
Детские льготные	25

Обновление

Создать

Редактировать

Удалить

Обновление

Create text ServiceSchedulePriceTemplates

Edit text ServiceSchedulePriceTemplates

Удалить объект

Внимание, операция необратима!

7) Расписание по конкретным датам создается автоматически при открытии на кассе соответствующей услуги и выборе даты **Открыть кассу → Выбрать из списка Дельфинарий → В окне сверху выбрать дату**. Затем на веб-панели в Инсталляции открыть **Раздел Услуги → кликнуть по услуге Дельфинарий → нажать кнопку Расписания**.

Расписания

Справочник сеансов мероприятий.

Услуга *

Площадка *

Начало *

Конец *

Базовая цена *

Разрешить продажи

Дельфинарий 2

Зал

01.06.2022 11:00

01.06.2022 11:45

1000

☒

Обновление

Сохранить

Отмена

Обновление

Сохранить внесенные изменения и вернуться к списку объектов

Отменить изменения и вернуться к списку объектов

Созданные расписания не удаляются, но их можно сделать неактивными для продаж на кассе, убрав галочку из чекбокса «Разрешить продажи».

Расписания

Справочник сеансов мероприятий.

Назад

Поиск...

Услуга	Площадка	Начало	Конец	Базовая цена	Разрешить продажи
Дельфинарий 2	Зал	14.05.2022, 11:00	14.05.2022, 11:45	1000	<input checked="" type="checkbox"/>
Дельфинарий 2	Зал	25.05.2022, 11:00	25.05.2022, 11:45	1000	<input checked="" type="checkbox"/>
Дельфинарий 2	Зал	18.05.2022, 16:00	18.05.2022, 16:45	1000	<input checked="" type="checkbox"/>
Дельфинарий 2	Зал	21.05.2022, 11:00	21.05.2022, 11:45	1000	<input checked="" type="checkbox"/>
Дельфинарий 2	Зал	21.05.2022, 16:00	21.05.2022, 16:45	1000	<input checked="" type="checkbox"/>
Дельфинарий 2	Зал	28.05.2022, 11:00	28.05.2022, 11:45	1000	<input type="checkbox"/>
Дельфинарий 2	Зал	28.05.2022, 16:00	28.05.2022, 16:45	1000	<input type="checkbox"/>
Дельфинарий 2	Зал	04.06.2022, 11:00	04.06.2022, 11:45	1000	<input checked="" type="checkbox"/>
Дельфинарий 2	Зал	04.06.2022, 16:00	04.06.2022, 16:45	1000	<input checked="" type="checkbox"/>

8) К каждому расписанию автоматически добавляются цены по типу мест **Раздел Услуги → кликнуть по услуге Дельфинарий → нажать кнопку Расписания → кликнуть по Расписанию → Нажать кнопку Цены**. Цены по типам местам подтягиваются из ранее созданных Шаблонов расписаний.

Настройка цен мероприятий



Справочник модификаторов цен на мероприятия. Позволяет задать специальные цены либо на определенные сеансы или на определенные типы мест.

Услуга *	<input type="text" value="Дельфинарий"/>
Расписание	<input type="text" value="2022-03-29 16:30 - 17:30"/>
Тип места *	<input type="text" value="VIP-места"/>
Цена *	<input type="text" value="400"/>



Обновление



Сохранить

Сохранить внесенные изменения и вернуться к списку объектов



Отмена

Отменить изменения и вернуться к списку объектов

9) Отображение расписания на Лайм.Кассе. **Войти в Лайм.Кассу → Выбрать из списка товаров Дельфинарий → В открывшемся окне выбрать дату, места → К чеку/Оплата**

Дельфинарий

25.05.2022

С: 11:00 По: 11:45	Зал	Взрослый	-	0	+
	Всего: 120	1000,00			
	Занято: 0	Детский	-	0	+
	Своб. 120	600,00			
	VIP	Взрослый льготный	-	0	+
	Всего: 20	500,00			
	Занято: 0	Детский льготный	-	0	+
	Своб. 20	300,00			
		Детский (группа от 20 человек)	-	0	+
		500,00			
		Взрослый (-10%)	-	0	+
		900,00			
	Взрослый (-20%)	-	0	+	
	800,00				
	Детский (-10%)	-	0	+	
	540,00				
	Детский (-20%)	-	0	+	
	440,00				
	Билет сопровождения	-	0	+	
	0,00				
Итого		Всего билетов: 0	Итого: 0		
К чеку		Оплата			

Для того, чтобы добавить билет в окно продажи, необходимо кликнуть по кнопке со знаком плюс рядом с типом места (категорией билета). Если необходимо добавить сразу несколько билетов (например, если продажа для большой группы в одном чеке), для удобства можно зажать ctrl кликнуть мышкой по кнопке плюс. Откроется окно для ввода количества билетов.

Дельфинарий

25.05.2022

С: 11:00 По: 11:45	Зал	Взрослый	-	0	+
	Всего: 120	1000,00			
	Занято: 0	Детский	-	0	+
	Своб. 120	600,00			
	VIP	Взрослый льготный	-	0	+
		500,00			
		Взрослый (-20%)	-	0	+
		800,00			
		Детский (-10%)	-	0	+
		540,00			
		Детский (-20%)	-	0	+
		440,00			
		Билет сопровождения	-	0	+
		0,00			
Итого		Всего билетов: 0	Итого: 0		
К чеку		Esc	Оплата		
		End			

Укажите число мест

Укажите число мест

50,00

OK

Отмена

Настройка группировки билетов для мероприятий

Реализована возможность уменьшить количество печатаемых бланков билетов, входящих в состав группы билетов, через печать на одном бланке (**работает только для QR-кодов**) в ПО «Лайм Касса». Группировка билетов не влияет на цену билетов, входящих в их состав.

Для этого в настройках кассы необходимо указать в поле «Режим генерации карты» следующее значение:

Осталось в бобине

Осталось в бобине

Предложение электронного чека

Предложение электронного чека

Режим генерации карты

Режим генерации карты

Внешний идентификатор

На позицию

Идентификатор для привязки Qr

На чек

Группировать схожие

Если группировка требуется не для всех товаров, можно в настройках отдельных товаров заполнить чек-бокс «Запретить группировку бланков».

Порядок отображения

Порядок отображения

Запретить группировку бланков

☒

Расширенное описание

☐ Html mode

При добавлении равного количества одинаковых товаров, они будут сгруппированы, например:



▼ : Бланк №1				
Выступление	09.04.2024 10:00-23:00	Концертный зал (Adults)	<Печать>	09.04.2024 300
Дельфинарий	09.04.2024 10:00-22:00	Дельфинарий (общий) Дельфина...	<Печать>	09.04.2024 1200
▼ : Бланк №2				
Выступление	09.04.2024 10:00-23:00	Концертный зал (Adults)	<Печать>	09.04.2024 300
Дельфинарий	09.04.2024 10:00-22:00	Дельфинарий (общий) Дельфина...	<Печать>	09.04.2024 1200

При таких настройках, билеты будут печататься с одним QR-кодом, но пройти по нему можно будет на несколько мероприятий или услуг.



Настройка освобождения мест

Для того чтобы при выходе гостя с мероприятия, освобождать место в зале для повторной продажи, необходимо при редактировании услуги с типом Мероприятия использовать чек-бокс **«Освобождать место при выходе»**.

Освобождать место при выходе   не задано



При этом по высвобожденным билетам нельзя совершить повторный вход.

Освобождение можно отключить для мест и их типов через параметр **«Не освобождать место при выходе»**.

Не освобождать место при выходе   не задано

Создание услуг

Сводный по услугам и оплатам в разрезе организаций

[public](#), [doc](#), [article](#)

From:
<https://wiki.lime-it.ru/> -

Permanent link:
https://wiki.lime-it.ru/doku.php/public:doc:nastrojka_raspisanija_dlja_meroprijatij_predstavlenij

Last update: **05:36 15/05/2024**

